Vyhodnotenie dotazníka ktorý je súčasťou spracovania „Plánu hospodárskeho a sociálneho rozvoja obce Kaplna na roky 2008 – 2013 – prieskum verejnej mienky.

Cieľom dotazníkového prieskumu bolo zistiť názory a potreby obyvateľov k rozvoju obce a tým prispieť k ich vyššej spokojnosti. Dotazník bol anonymný a bude použitý pre účely spracovania analýzy rozvojovej stratégie obce Kaplna.

Počas prieskumu bolo zozbieraných **125** vyplnených dotazníkov od obyvateľov obce.

Prvých 6 otázok bolo identifikačných, slúžiacich na zaradenie respondentov do skupín podľa nasledovných kritérií:

1. Pohlavie

Rozdelenie respondentov prieskumu podľa pohlavia

Z celkového počtu 125 respondentov, bolo 55% žien a 45% mužov.

2. Dosiahnuté vzdelanie

Rozdelenie respondentov prieskumu podľa dosiahnutého vzdelania

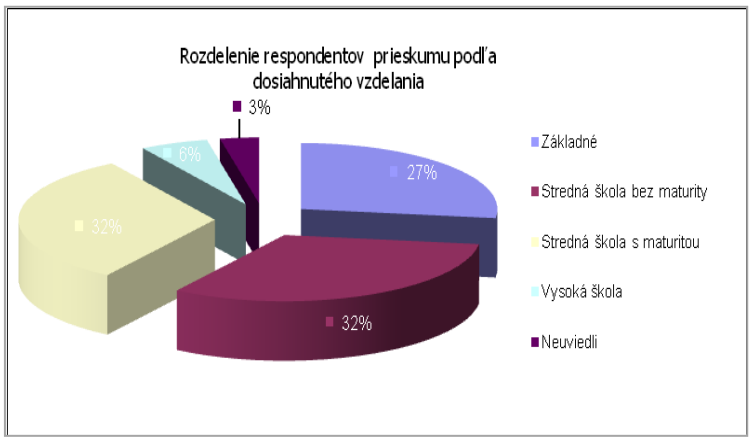

33% účasníkov prieskumu malo ukončenú strednú školu s maturitou a taktiež 33% bez maturity. Najmenej respondentov, a to 6% dosiahlo vyskoškolské vzdelanie.

3. Vek respondentov

Rozdelenie respondentov podľa veku

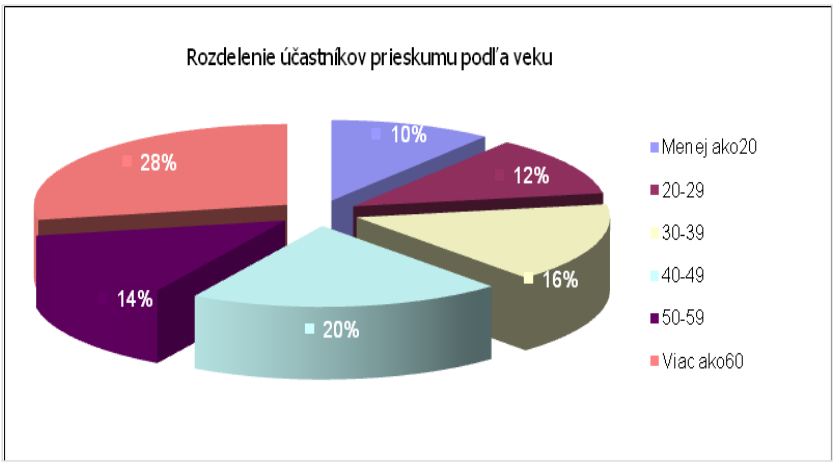

Do prieskumu sa zapojilo najviac obyvateľov vo veku viac ako 60 rokov až 28%, druhú najpočetnejšiu skupinu tvorili obyvatelia vo veku 40 – 49 rokov (16%).

4. Ekonomická aktivita

Rozdelenie respondentov podľa ekonimicke aktivity

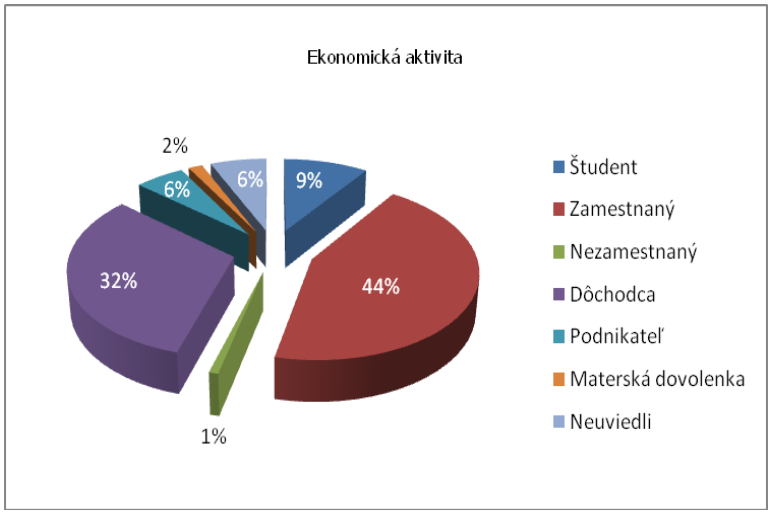

Najpočetnejšie skupiny zúčastnené na prieskume boli zamestnanci, dôchodcovia a študenti.

5. Plánujete svoju budúcnosť spojiť zo životom v obci Kaplna?

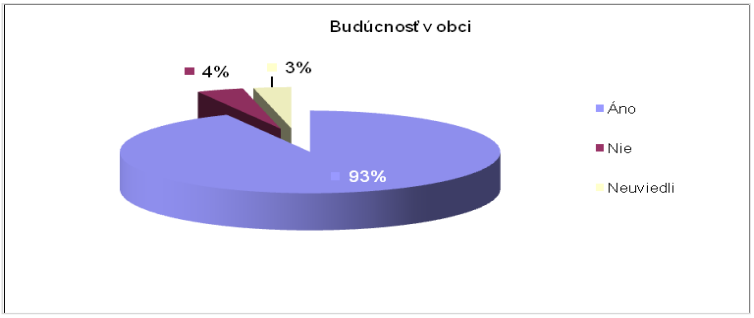

Až 93% z respondentov na otázku odpovedalo kladne a svoj život chcú prežiť v obci.

6. Ohodnoťte rozvoj obce za posledných 10 rokov.

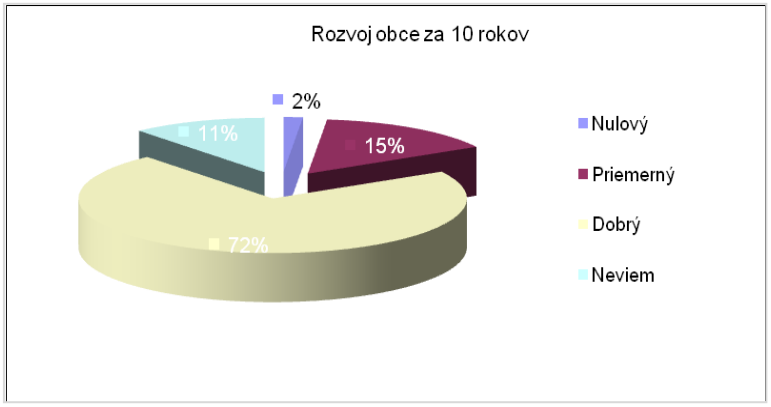

Z občanov, krorí sa zúčastnili prieskumu až 72% hodnotí rozvoj obce ako dobrý, 15% ako priemerný a len 2% občanov ako nulový.

V otázke 7 respondenti označiť v prednosti obce v nasledovných oblastiach: životné prostredie, ľudské zdroje, ekonomika, občianska vybavenosť.

7. Prednosti obce

Respondenti mali označiť krížikom maximálne 10 oblastí uvedených v dotazníku, o ktorých si myslia, že patria ku prednostiam ich obce.

7.1. Životné prostredie

Definované oblasti boli:

- ochrana životného prostredia
- odvoz komunálneho odpadu
- zavedenie separovaného zberu
- likvidácia nelegálnych skládok

Výsledok realizovaného prieskumu v obci znázorňuje nasledovný graf:

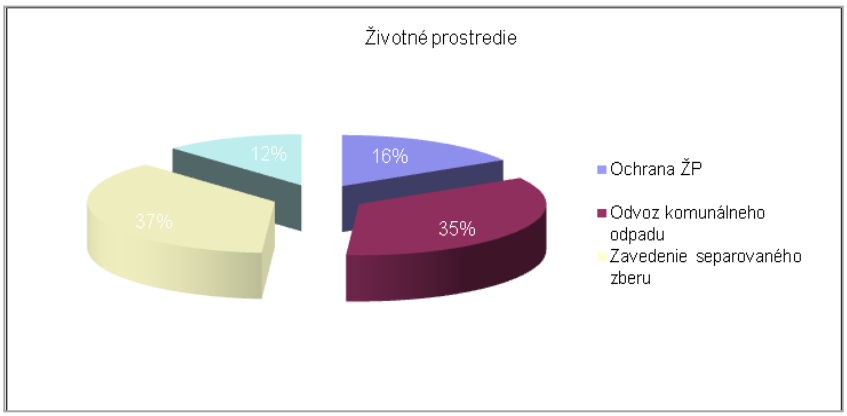

V rámci oblasti životného prostredia najviac respondentov uviedlo ako prednosť obce „Zavedenie separovaného odpadu v obci" a to 44%.

7.2. Ľudské zdroje

Definované oblasti boli:

- znižovanie nezamestnanosti
- podpora mladých rodín
- starostlivosť o starších občanov

Výsledok realizovaného prieskumu v obci znázorňuje nasledovný graf:

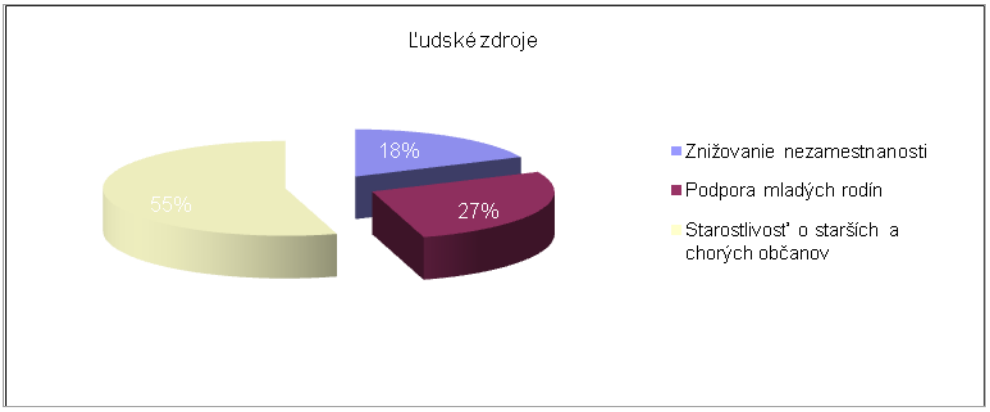

7.3. Ekonomika

Definované oblasti boli:

- podpora poľnohospodárstva
- podpora cestovného ruchu
- zvyšovanie aktraktivity obce pre investorov
- podpora malého a stredného podnikania
- hospodárenie s obecnými financiami

Výsledok realizovaného prieskumu v obci znázorňuje nasledovný graf:

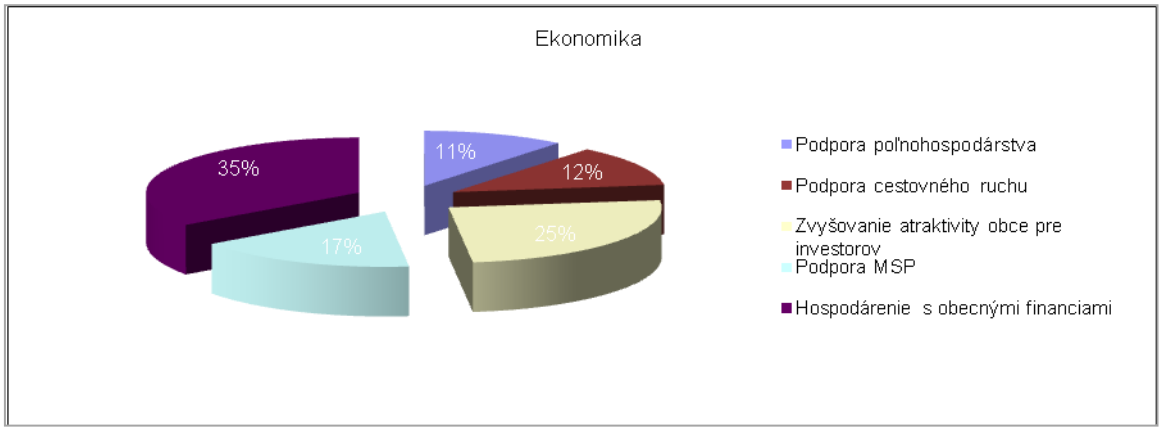

7.4. Občianska vybavenosť

7.4.1. Technická infraštruktúra

Definované oblasti boli:

- pošta
- rozhlas a televízia
- rozvoj informačných technológií (internet)
- telekomunikačná sieť
- verejné osvetlenie
- verejný vodovod
- kanalizácia, čistička odpadových vôd
- plynofikácia
- obecné cesty, chodníky
- frekvencia dopravných spojov

Výsledok realizovaného prieskumu v obci znázorňuje nasledovný graf:

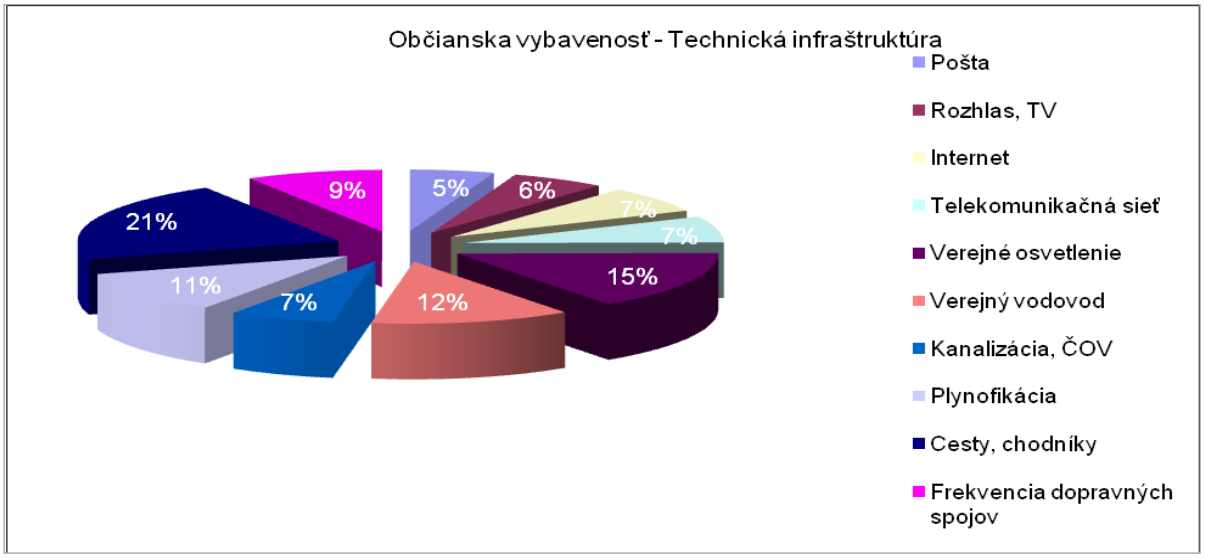

7.4.2. Sociálna infraštruktúra

Definované oblasti boli:

- zdravotné stredisko + lekáreň
- opatrovateľská služba
- vývarovňa pre dôchodcov
- domov dôchodcov
- klub dôchodcov
- materské centrum

- centrum pre deti a mládež
- orientačné a informačné tabule

Výsledok realizovaného prieskumu v obci znázorňuje nasledovný graf:

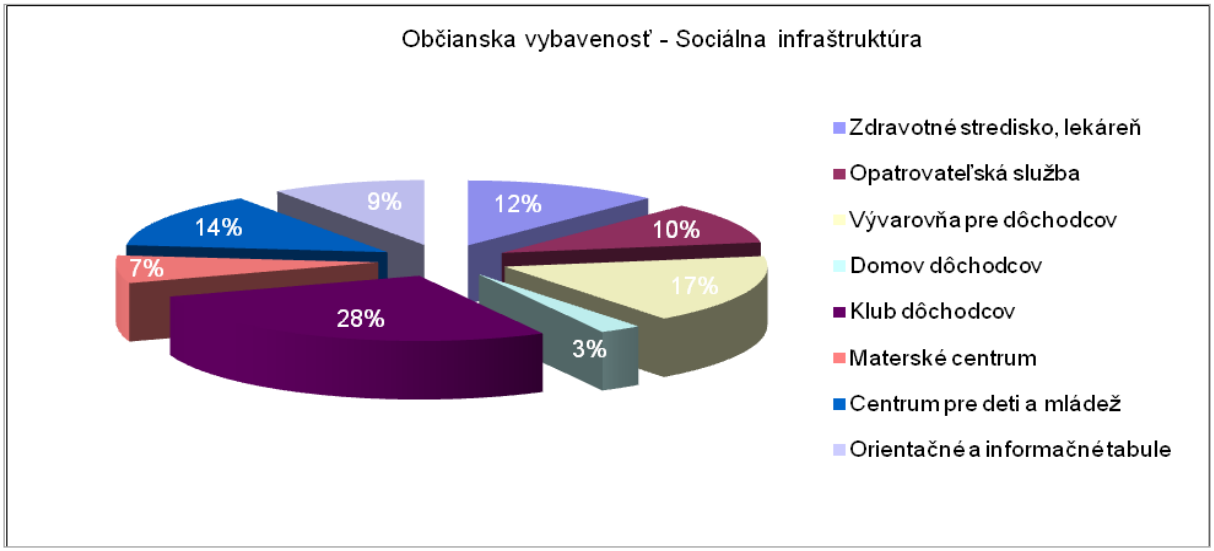

7.4.3. Vzdelávanie, kultúra a šport

<u>Definované oblasti boli:</u>

- obecná knižnica
- kino
- doplnkové vzdelávanie pre mládež
- doplnkové vzdelávanie pre dospelých
- športový areál
- mateerská škola
- základná škola
- kultúrny dom
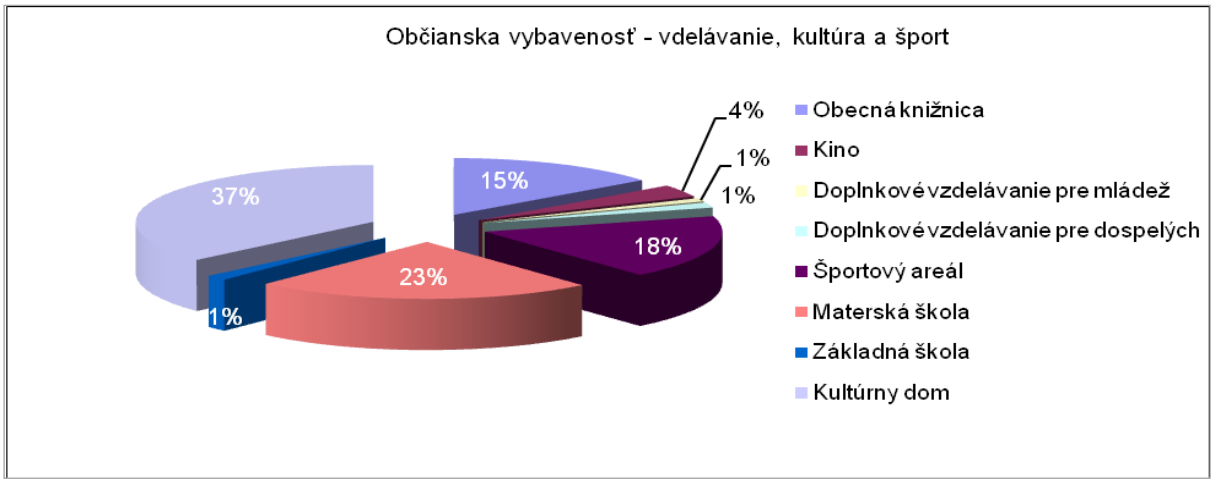
Výsledok realizovaného prieskumu v obci znázorňuje nasledovný graf: